


Número de financiamientos generados por el FOJAL



Consta del número de financiamientos generados por el Fondo Jalisco de Fomento Empresarial (FOJAL) para impulsar el emprendimiento y crecimiento de las MiPyMes.

Detalles del indicador

Identificador:	DCE2-008	Tipo del indicador:	Producto
Nivel del indicador:	Nivel: 2.-Sectorial	Dependencia que reporta en MIDE:	Fondo Jalisco de Fomento Empresarial
Periodicidad:	Mensual	Año base:	2006

Último valor disponible	Unidad de medida	Meta 2024	Tendencia deseable
466	Créditos	26,750	 Ascendente (Conviene a Jalisco que aumente)
Reportado al: 30/06/2024			

Fuente: Fondo Jalisco de Fomento Empresarial. Secretaría de Desarrollo Económico. Gobierno de Jalisco, México. Cifras preliminares 2024.

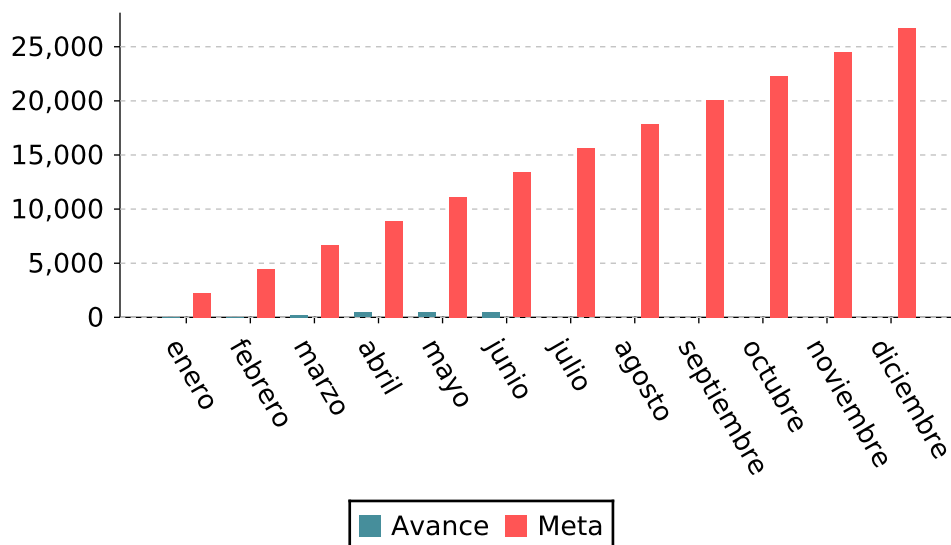
Nota: Información al 30 de junio de 2024. El FOJAL ofrece diferentes servicios financieros enfocados a las micro, pequeñas y medianas empresas de Jalisco adaptando productos conforme el tamaño de la empresa, operación y sus necesidades de financiamiento mediante dos vías presupuestales: 1.- Otorgamiento de crédito con recursos propios del Fideicomiso, también denominado financiamiento de primer piso el cual es operado y otorgado de manera directa por el FOJAL. 2.- Por asignación presupuestal que se canaliza en esquemas de segundo piso, es decir, financiamiento otorgado mediante aliados financieros bancarios y no bancarios, en donde se encuentran esquemas de Garantías, Fondeo y Subsidio de tasa de interés. Para el Subsidio de tasa de interés el FOJAL dejó de obtener asignación presupuestal estatal y derivado del decreto de creación del ente, donde no permite operar el esquema con recursos propios del FOJAL, nos impide continuar con el otorgamiento de este. Durante los periodos que mantuvo asignación generó un gran número de financiamientos y por ende la obtención de los resultados esperados para este indicador.

Número de financiamientos generados por el FOJAL

Valores históricos

Año	Valor
2024	466
2023	2,819
2022	2,657
2021	12,298
2020	22,141
2019	20,058
2018	22,070
2017	14,989
2016	8,740
2015	3,965
2014	4,543
2013	10,860
2012	13,297
2011	12,447
2010	11,279
2009	15,061
2008	10,274
2007	4,015
2006	3,453

Gráfica de avance



Alineación al Plan Estatal de Gobernanza y Desarrollo y Metas


Eje: Desarrollo y crecimiento económico

Programa: 3.- Desarrollo y crecimiento económico

Temática: 23.- Financiamiento para el desarrollo

Objetivo de desarrollo: Detonar el emprendimiento, crecimiento y consolidación de las mipymes de Jalisco, a través de la estructuración de servicios de desarrollo empresarial y esquemas que promuevan el acceso al crédito, el impulso a fondos de capital para la atracción de inversión nacional y extranjera, así como los fondos de inversión para financiar proyectos estratégicos.

Número de financiamientos generados por el FOJAL

Metas	 2024	Línea Base	2020
	26,750		22,141

Las metas identificadas con el icono  están publicadas en el Plan Estatal de Gobernanza y Desarrollo y son inamovibles hasta su próxima actualización.

Metodología

Metodología: Suma del número de créditos otorgados por cada uno de los programas de financiamiento del Fojal

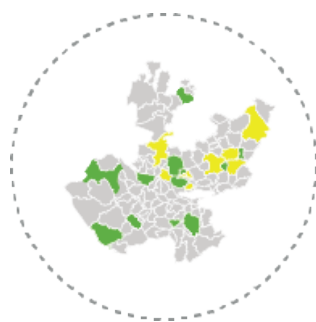
Fórmula: $CFM = \sum_{j=1}^{125} CFM_j$

Variables: CFM=Número de créditos otorgados por FOJAL a MiPyMES CFM_j=Número de créditos otorgados por FOJAL a MiPyMES en municipio j

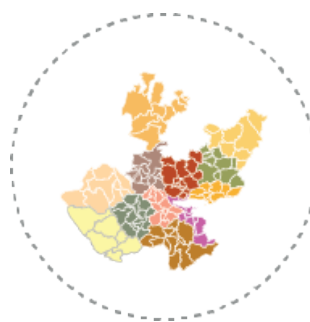
Datos desagregados disponibles del indicador



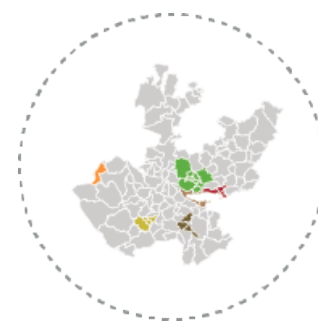
Por estado



Por municipio de Jalisco



Por región de Jalisco



Por área metropolitana de Jalisco

Más información

<https://mide.jalisco.gob.mx/mide/panelCiudadano/detalleIndicador/679>